



GUÍA PARA SOLICITAR UNA AUTORIZACIÓN COMPLEMENTARIA DE CIRCULACIÓN DE VEHÍCULOS (ACC) POR EL CANAL **ELECTRÓNICO**.

Presentamos guía para solicitar una Autorización Complementaria de Circulación de vehículos (ACC) **por el canal electrónico**, en la plataforma de tramitación electrónica Tramitague.

Nota_1: para tramitar por el canal electrónico se requiere hacer uso de los medios de identificación electrónica admitidos por esta administración:

- [Medios de identificación electrónica admitidos](#)

Nota_2: De acuerdo con el Artículo 14.- de la Ley 39/2015, de 1 de octubre, del Procedimiento Administrativo Común de las Administraciones Públicas¹, están obligados a relacionarse a través de medios electrónicos, entre otros, las personas jurídicas y sus representantes.

Nota_3: El alta en el [Registro electrónico de representantes](#) facilita esta relación a través de medios electrónicos, tanto a las personas jurídicas, como a las personas físicas.

¹ Artículo 14. Derecho y obligación de relacionarse electrónicamente con las Administraciones Públicas.

1. Las personas físicas podrán elegir en todo momento si se comunican con las Administraciones Públicas para el ejercicio de sus derechos y obligaciones a través de medios electrónicos o no, salvo que estén obligadas a relacionarse a través de medios electrónicos con las Administraciones Públicas. El medio elegido por la persona para comunicarse con las Administraciones Públicas podrá ser modificado por aquella en cualquier momento.

2. En todo caso, estarán obligados a relacionarse a través de medios electrónicos con las Administraciones Públicas para la realización de cualquier trámite de un procedimiento administrativo, al menos, los siguientes sujetos:

a) Las personas jurídicas.

b) Las entidades sin personalidad jurídica.

c) Quienes ejerzan una actividad profesional para la que se requiera colegiación obligatoria, para los trámites y actuaciones que realicen con las Administraciones Públicas en ejercicio de dicha actividad profesional. En todo caso, dentro de este colectivo se entenderán incluidos los notarios y registradores de la propiedad y mercantiles.

d) Quienes representen a un interesado que esté obligado a relacionarse electrónicamente con la Administración.

e) Los empleados de las Administraciones Públicas para los trámites y actuaciones que realicen con ellas por razón de su condición de empleado público, en la forma en que se determine reglamentariamente por cada Administración.

3. Reglamentariamente, las Administraciones podrán establecer la obligación de relacionarse con ellas a través de medios electrónicos para determinados procedimientos y para ciertos colectivos de personas físicas que por razón de su capacidad económica, técnica, dedicación profesional u otros motivos quede acreditado que tienen acceso y disponibilidad de los medios electrónicos necesarios.

Acceder a la página web de la Dirección de Tráfico:

<https://www.trafikoa.eus/>

Seleccionar la opción **“Transportes especiales”**, del bloque central **“Autorizaciones”**.



También se podrá acceder a través de www.euskadi.eus / Sede electrónica



En el catálogo de trámites se buscará: **Autorizaciones para transportes especiales** y se accederá a la ficha de las ACC



The screenshot shows the homepage of the 'Sede Electrónica del Gobierno Vasco'. The search bar is highlighted with a red rectangle, and the text 'Autorizaciones para transportes especiales' is entered. The page includes a navigation menu with links like 'Registro', 'Trámites', 'Utilidades', 'Tablón', 'BOPV', 'Contratación', and 'Empleo público'. There are also sections for 'Destacados' (highlighted services) and 'Mis Gestiones' (my services).

En esta ficha, en el apartado **Tramitación** debe seleccionar el que responda a la solicitud que desee presentar.



The screenshot shows the 'Autorizaciones para Transportes Especiales' page. The 'Tramitación' section is highlighted, showing options like 'Nueva solicitud de autorización complementaria para la circulación de vehículo', 'Modificación de autorización complementaria para la circulación de vehículos', and 'Renovación de autorización complementaria para la circulación de vehículos'. The 'Descripción' section provides details about the 'Autorización Complementaria de Circulación (ACC)' and the 'Nueva solicitud de autorización complementaria para la circulación de vehículo'.

Una vez elegido el tipo de solicitud, se mostrará una nueva ficha.

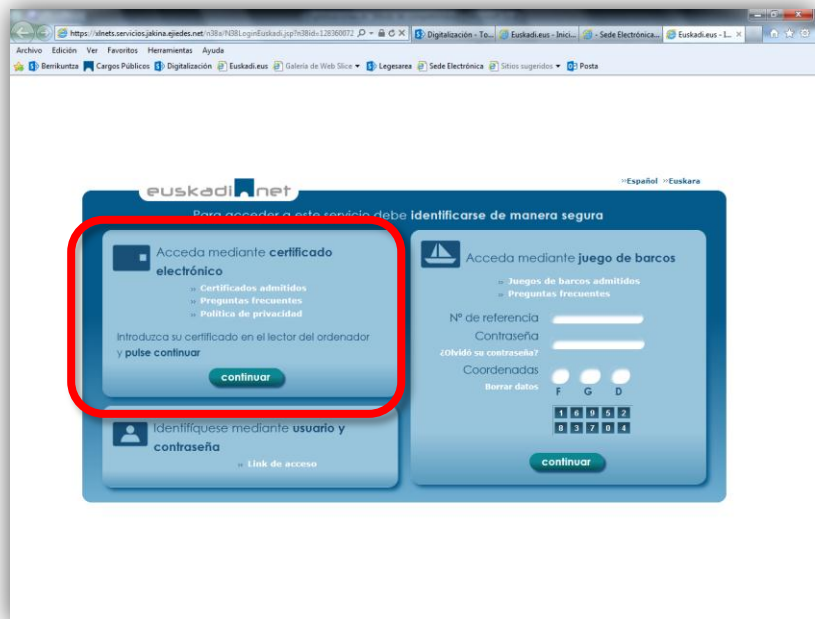
En la pestaña **Tramitación electrónica** se accederá a la **Solicitud de autorización**.



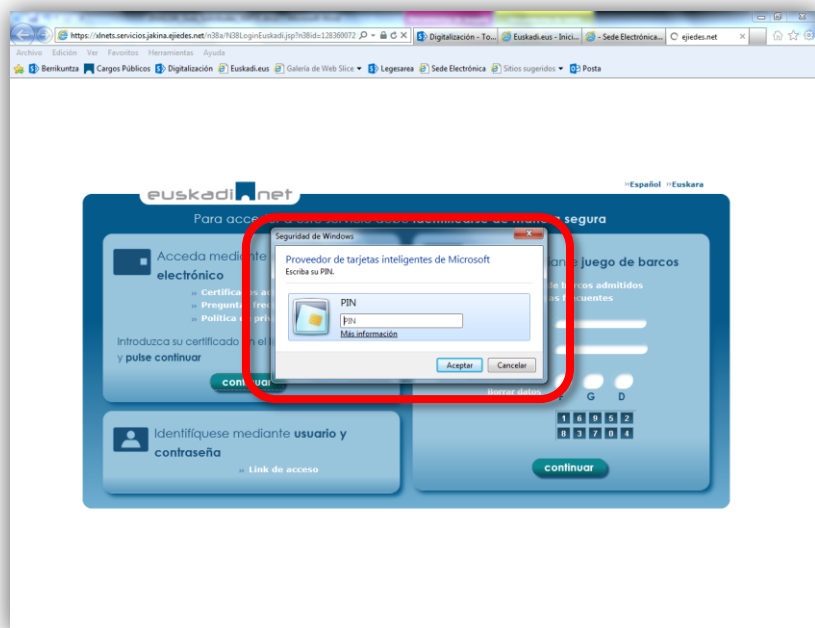
El primer paso es elegir el medio de identificación que se desea utilizar.


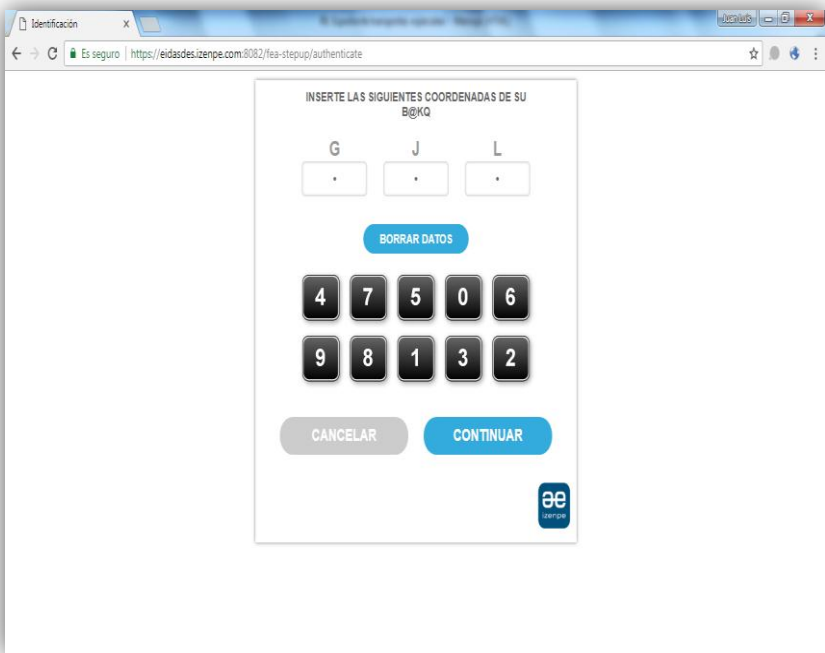


Si dispone de certificado electrónico, introducir el certificado en el lector del ordenador y pulsar el botón **“Continuar”**.



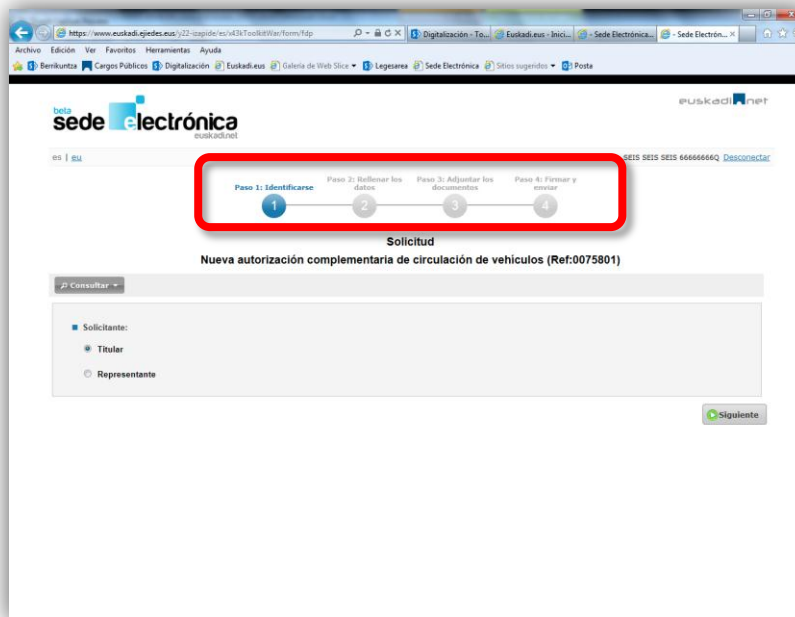
Escribir el PIN del certificado, y pulsar el botón **“Aceptar”**.



<p>Si se identifica por medio de “Usuario, contraseña y juego de barcos” deberá introducir su DNI/NIE y su contraseña.</p>	
<p>A continuación, se insertarán las coordenadas del juego de barcos.</p>	

Cumplimentar el **formulario web** tiene 4 pasos:

- Paso 1: Identificarse
- Paso 2: Rellenar los datos
- Paso 3: Adjuntar los documentos
- Paso 4: Firmar y enviar



The screenshot shows the 'sede electrónica' web interface. At the top, there's a navigation bar with links like 'Benikuntza', 'Cargos Públicos', 'Digitalización', 'Euskadi.eus', 'Galería de Web Slice', 'Legesara', 'Sede Electrónica', 'Sitios sugeridos', and 'Posta'. Below this, the 'sede electrónica' logo is visible. A progress bar shows four steps: 'Paso 1: Identificarse' (highlighted with a red box), 'Paso 2: Rellenar los datos', 'Paso 3: Adjuntar los documentos', and 'Paso 4: Firmar y enviar'. Below the progress bar, the title 'Solicitud' is followed by 'Nueva autorización complementaria de circulación de vehículos (Ref:0075801)'. There's a 'Consultar' button. Below that, the 'Solicitante' section has two radio buttons: 'Titular' (selected) and 'Representante'. A 'Siguiente' button is at the bottom right.

Indique si el Solicitante de la autorización es el Titular o el Representante. Posteriormente, pulsar el botón **“Siguiente”**.

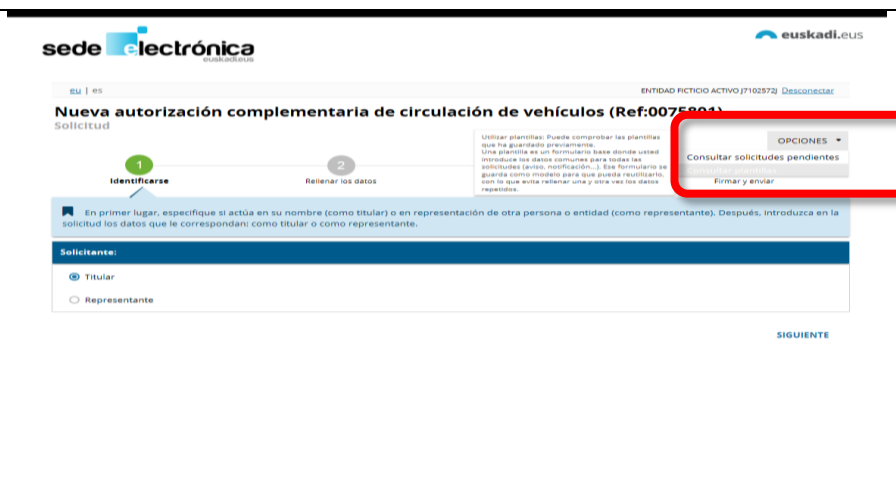


This screenshot is similar to the previous one, but with additional red boxes highlighting the 'Paso 1: Identificarse' step in the progress bar, the 'Titular' radio button in the 'Solicitante' section, and the 'Siguiente' button at the bottom right.

En **OPCIONES** podrá Consultar solicitudes presentadas y plantillas.

CONSULTAR PLANTILLAS:

-Utilizar plantillas: puede comprobar las plantillas que ha guardado previamente.
-Plantilla: un formulario base donde usted introduce los datos comunes para todas las solicitudes (avisos, notificación...). Este formulario se guarda como modelo para que pueda reutilizarlo.



sede electrónica euskadi.eus

EU | ES ENTIDAD FICTICIO ACTIVO (7102572) Desconectar

Nueva autorización complementaria de circulación de vehículos (Ref:0075801)
Solicitud

1 Identificarse 2 Rellenar los datos

Utilizar plantillas: Puede comprobar las plantillas que ha guardado previamente. Una plantilla es un formulario base donde usted introduce los datos comunes para todas las solicitudes (avisos, notificación...). Este formulario se guarda como modelo para que pueda reutilizarlo, con lo que evita rellenar una y otra vez los datos repetitivos.

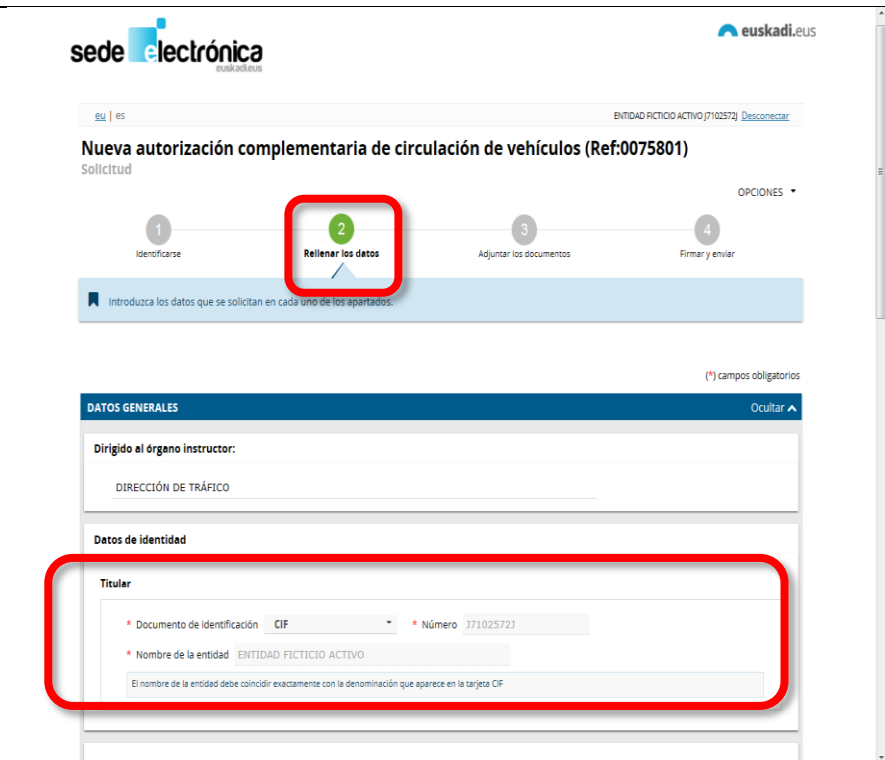
OPCIONES ▾
Consultar solicitudes pendientes
Firmar y enviar

En primer lugar, especifique si actúa en su nombre (como titular) o en representación de otra persona o entidad (como representante). Después, introduzca en la solicitud los datos que le correspondan como titular o como representante.

Solicitante:
☒ Titular
☐ Representante

SIGUIENTE

La pestaña **"Datos generales"** del formulario web de la solicitud recogerá los datos de su certificado (como titular o como representante) e identificará al órgano gestor de la autorización, Dirección de Tráfico.



sede electrónica euskadi.eus

EU | ES ENTIDAD FICTICIO ACTIVO (7102572) Desconectar

Nueva autorización complementaria de circulación de vehículos (Ref:0075801)
Solicitud

1 Identificarse 2 Rellenar los datos 3 Adjuntar los documentos 4 Firmar y enviar

Introduzca los datos que se solicitan en cada uno de los apartados.

(*) campos obligatorios

DATOS GENERALES Ocultar ▴

Dirigido al órgano instructor:
DIRECCIÓN DE TRÁFICO

Datos de identidad

Titular

* Documento de identificación CIF * Número 7102572

* Nombre de la entidad ENTIDAD FICTICIO ACTIVO

El nombre de la entidad debe coincidir exactamente con la denominación que aparece en la tarjeta CIF

Las comunicaciones y notificaciones SÓLO serán electrónicas.

Nota: si en 10 días naturales usted no accede a una notificación electrónica, se entenderá que la ha rechazado; el trámite se dará por realizado y la administración seguirá con el procedimiento.

RECIBIR AVISOS:

Recomendación: Utilice el Sistema de Avisos, por correo electrónico o por SMS. Recibirá un aviso cada vez que se le envíe una notificación o comunicación.

Nota: puede introducir varios correos electrónicos o SMS.

IDIOMA DE COMUNICACIÓN:

Debe señalar en que idioma desea recibir las notificaciones, comunicaciones y avisos que le dirija la administración durante la tramitación del expediente.

Nueva autorización complementaria de circulación de vehículos (Ref:0075801)

Solicitud

OPCIONES ▾



Introduzca los datos que se solicitan en cada uno de los apartados.

(*) campos obligatorios

DATOS GENERALES

Ocultar ▴

Dirigido al órgano instructor:

DIRECCIÓN DE TRÁFICO

Datos de identidad

Titular

* Documento de identificación CIF * Número J71025723

* Nombre de la entidad ENTIDAD FICTICIO ACTIVO

El nombre de la entidad debe coincidir exactamente con la denominación que aparece en la tarjeta CIF

Canal de notificación y comunicación

Electrónico: Se envían a la bandeja de notificaciones y comunicaciones de [Mis gestiones](#). Para acceder, es necesario un [medio de identificación electrónico](#).

Si en 10 días naturales usted no accede a una notificación electrónica, se entenderá que la ha rechazado; el trámite se dará por realizado y la administración seguirá adelante con el procedimiento.

Canal de notificación y comunicación

Electrónico: Se envían a la bandeja de notificaciones y comunicaciones de [Mis gestiones](#). Para acceder, es necesario un [medio de identificación electrónico](#).

Si en 10 días naturales usted no accede a una notificación electrónica, se entenderá que la ha rechazado; el trámite se dará por realizado y la administración seguirá adelante con el procedimiento.

Datos para recibir avisos

* ¿Desea utilizar el sistema de avisos previos por correo electrónico o SMS?

☐ No: No recibirá ningún aviso cuando se le envíe una notificación o comunicación (electrónica o postal)

☒ Sí: Recibirá un aviso cada vez que se le envíe una notificación o comunicación (electrónica o postal)

AÑADIR COPIAR EDITAR ELIMINAR

Canal de aviso

Correo electrónico / Número de teléfono

Idioma de las notificaciones, comunicaciones y avisos

☐ Euskera ☒ Castellano

Protección de Datos de Carácter Personal (LOPD) (1)

Los datos de esta solicitud pasan a formar parte de un fichero con las siguientes características:

Cumplimentado el Paso 1: Identificarse, pulse el botón **“Siguiente”**.

Idioma de las notificaciones, comunicaciones y avisos

☐ Euskera ☒ Castellano

Protección de Datos de Carácter Personal (LOPD) ^[1]

Los datos de esta solicitud pasan a formar parte de un fichero con las siguientes características:

- **Nombre:** Autorización de actividades con especial afección al tráfico
- **Regulado por:** ORDEN de 26 de marzo de 2015, de la Consejera de Seguridad, de octava modificación de la Orden de 2 de septiembre de 2003, del Consejo de Interior, por la que se regulan los ficheros automatizados de datos de carácter personal del Departamento de Interior y del Organismo Autónomo Academia de Policía del País Vasco adscrito al mismo.
- **Titular:** Dirección de Tráfico
- **Finalidad:** Autorización de actividades con especial afección al tráfico

El fichero ha sido previamente notificado a la Agencia Vasca de Protección de Datos y cuenta con las medidas de seguridad necesarias. Los datos contenidos no serán comunicados a terceras partes, excepto en los supuestos previstos en la ley.

Para ejercer los derechos de acceso, cancelación, rectificación y oposición que expresamente reconoce la LOPD, puede ponerse en contacto con:

Dirección de Tráfico
c/ Donostia-San Sebastián, 1. 01010 Vitoria-Gasteiz

^[1] En cumplimiento de lo dispuesto en la Ley Orgánica 15/1999, de 13 de diciembre, de Protección de Datos de Carácter Personal -LOPD-

DATOS SOLICITUD Mostrar ▾


DECLARACIONES RESPONSABLES Mostrar ▾

[VOLVER](#) [CANCELAR](#) [SIGUIENTE](#)

En la pestaña **“Datos solicitud”**, seleccione el **“Tipo de transporte”**:

- VERTE
- VERTE-modular-Varias matrículas
- VEX de obras o servicios

Nota: El formulario web de solicitud de autorizaciones es un formulario **“interactivo”**. Es decir, la información que se solicite se irá adaptando a cada solicitud particular (dependiendo de ciertas opciones aparecerán nuevas pestañas en la solicitud, por ejemplo, Conjunto, Itinerario, Carga y Tipo de carga)

sede electrónica 

ENTIDAD RCTIOO ACTIVO [7102573] [Desconectar](#)

Nueva autorización complementaria de circulación de vehículos (Ref:0075801)

Solicitud

OPCIONES ▾

1 Identificarse 2 **Rellenar los datos** 3 Adjuntar los documentos 4 Firmar y enviar

Introduzca los datos que se solicitan en cada uno de los apartados.

(*) campos obligatorios

DATOS GENERALES Mostrar ▾

DATOS SOLICITUD Ocultar ▲

Datos de la solicitud

* Tipo de transporte:
 Seleccione opción
 Seleccione opción
 VERTE (Vehículos en Régimen de Transporte Especial)
Tas VERTE (Vehículos en Régimen de Transporte Especial) - Modular - Varias matrículas
 VEX (Vehículos Especiales) de obras o servicios (incluidas las enías de elevación)

Serán de aplicación las cuantías de las tasas recogidas en el art. 99 de la Ley de Tasas y Precios Públicos de la Administración de la CAPV, por los siguientes conceptos:

- Por nueva Autorización Complementaria de Circulación.
- Por modificación Autorización Complementaria de Circulación.
- Acompañamiento de la Ertzaintza.

Las cartas de pago resultantes de las tasas correspondientes le serán enviadas a la **dirección de correo electrónico** que introduzca a continuación:

Correo electrónico:

<https://www.euskadi.ejedes.es/j22-izapide/es/v43kTool/WarForm?idp=procedurald=007580...>

Tomando como referencia el **“Tipo de transporte”**: VERTE (Vehículos en Régimen de Transporte Especial)

Lo primero, debe responderse si las dimensiones o masa del vehículo o conjunto solicitado superan el “umbral común”.

- En caso **afirmativo**, aparecerá una nueva pestaña a cumplimentar, **“Itinerario”**.
- En caso **negativo**, debe responderse la pregunta **“¿itinerario concreto?”**
 - ✓ Si la respuesta es NO: el itinerario será **“Euskadi-Euskadi”**
 - ✓ Si la respuesta es SI: deberá cumplimentar el **“Itinerario”**.



sede electrónica euskadi.eus

ENTIDAD FICTICIA ACTIVO (7102572) [Desconectar](#)

Nueva autorización complementaria de circulación de vehículos (Ref:0075801)
Solicitud

OPCIONES ▾

1 Identificarse 2 **Rellenar los datos** 3 Adjuntar los documentos 4 Firmar y enviar

Introduzca los datos que se solicitan en cada uno de los apartados.

(*) campos obligatorios

DATOS GENERALES Mostrar ▾

DATOS SOLICITUD Ocultar ▴

Datos de la solicitud

* Tipo de transporte: VERTE (Vehículos en Régimen de Transporte Especial)

* El vehículo para el que solicita la autorización supera alguna de las siguientes dimensiones (umbral común):

- Longitud: 35 metros.
- Anchura: 4,5 metros.
- Altura: 4,5 metros.
- Masa: 75 toneladas.

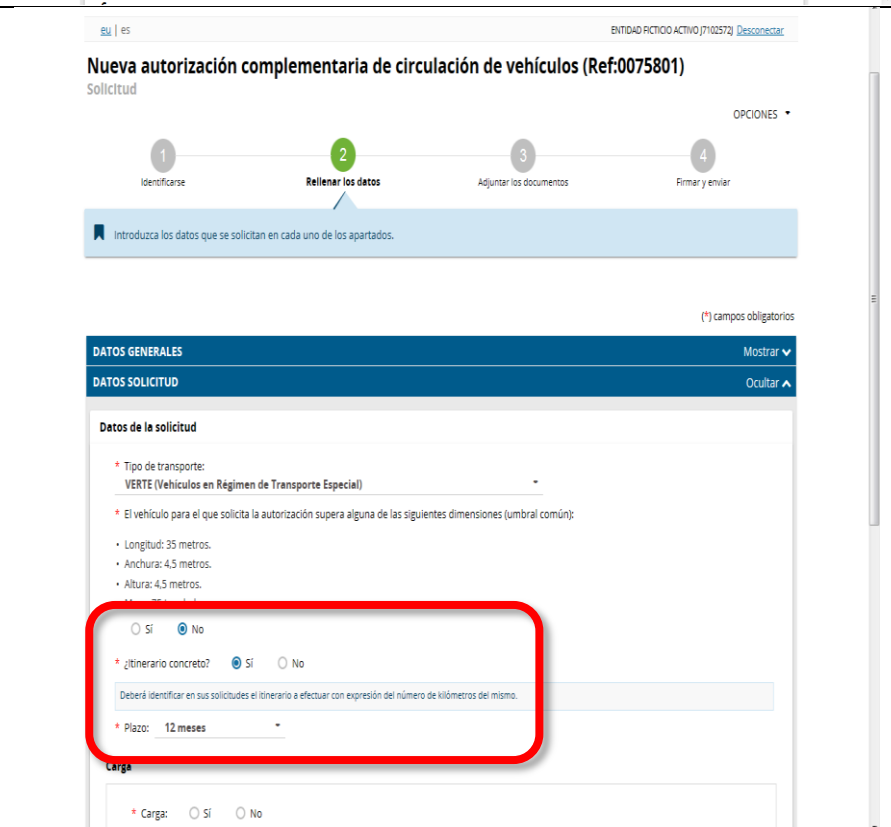
☐ Sí ☒ No

* ¿itinerario concreto? ☐ Sí ☒ No

* Plazo: 24 meses

En función de las respuestas, el plazo de validez de la ACC difiere. Los 3 posibles casos son:

- Dentro del umbral común SIN itinerario concreto: 24 meses.
- Dentro del umbral común CON itinerario concreto: 12 meses.
 - ✓ Opción obligatoria para algunos solicitantes
- Fuera del umbral común CON itinerario concreto: 12 meses.



ENTIDAD FICTICIA ACTIVO (7102572) [Desconectar](#)

Nueva autorización complementaria de circulación de vehículos (Ref:0075801)
Solicitud

OPCIONES ▾

1 Identificarse 2 **Rellenar los datos** 3 Adjuntar los documentos 4 Firmar y enviar

Introduzca los datos que se solicitan en cada uno de los apartados.

(*) campos obligatorios

DATOS GENERALES Mostrar ▾

DATOS SOLICITUD Ocultar ▴

Datos de la solicitud

* Tipo de transporte: VERTE (Vehículos en Régimen de Transporte Especial)

* El vehículo para el que solicita la autorización supera alguna de las siguientes dimensiones (umbral común):

- Longitud: 35 metros.
- Anchura: 4,5 metros.
- Altura: 4,5 metros.
- Masa: 75 toneladas.

☐ Sí ☒ No

* ¿itinerario concreto? ☒ Sí ☐ No

Deberá identificar en sus solicitudes el itinerario a efectuar con expresión del número de kilómetros del mismo.

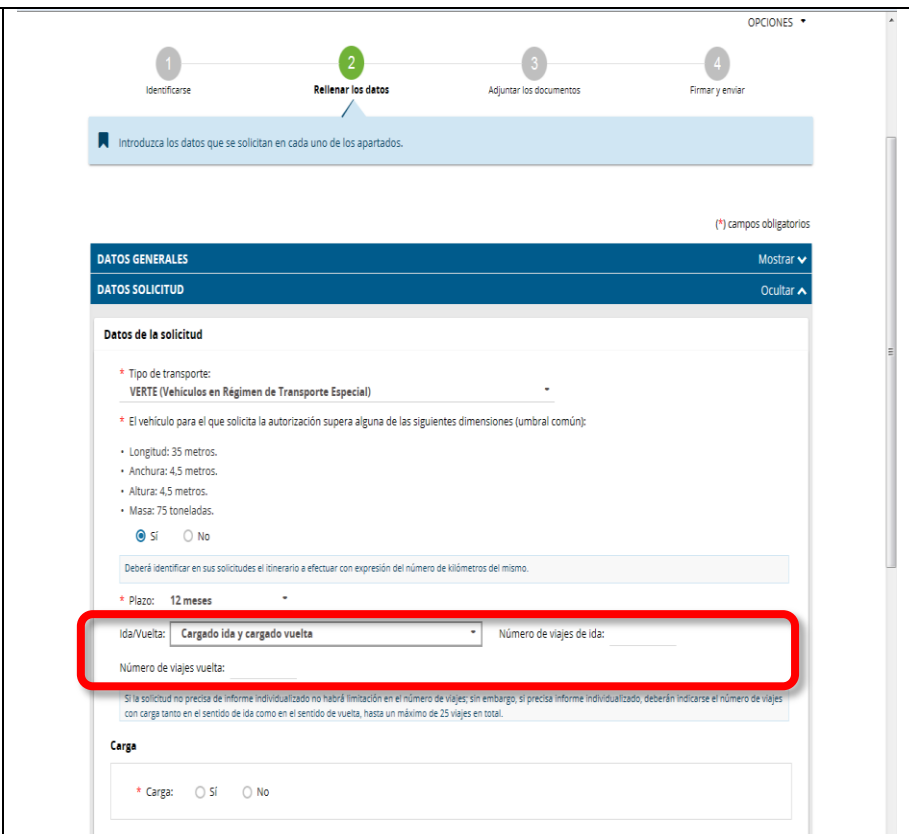
* Plazo: 12 meses

Carga

* Carga: ☐ Sí ☐ No

Si se supera el “umbral común”, seleccione las opciones de corresponda para los campos: “Plazo”, e “Ida/Vuelta”.

Nota: Dependiendo de las opciones se le solicitarán nuevos datos; por ejemplo, “Número de viajes”.



OPCIONES ▾

1 Identificarse 2 **Rellenar los datos** 3 Adjuntar los documentos 4 Firmar y enviar

Introduzca los datos que se solicitan en cada uno de los apartados.

(*) campos obligatorios

DATOS GENERALES Mostrar ▾

DATOS SOLICITUD Ocultar ▲

Datos de la solicitud

* Tipo de transporte: VERTE (Vehículos en Régimen de Transporte Especial)

* El vehículo para el que solicita la autorización supera alguna de las siguientes dimensiones (umbral común):

- Longitud: 35 metros.
- Anchura: 4.5 metros.
- Altura: 4.5 metros.
- Masa: 75 toneladas.

☒ Sí ☐ No

Deberá identificar en sus solicitudes el itinerario a efectuar con expresión del número de kilómetros del mismo.

* Plazo: 12 meses

Ida/Vuelta: **Cargado ida y cargado vuelta** Número de viajes de ida: _____

Número de viajes vuelta: _____

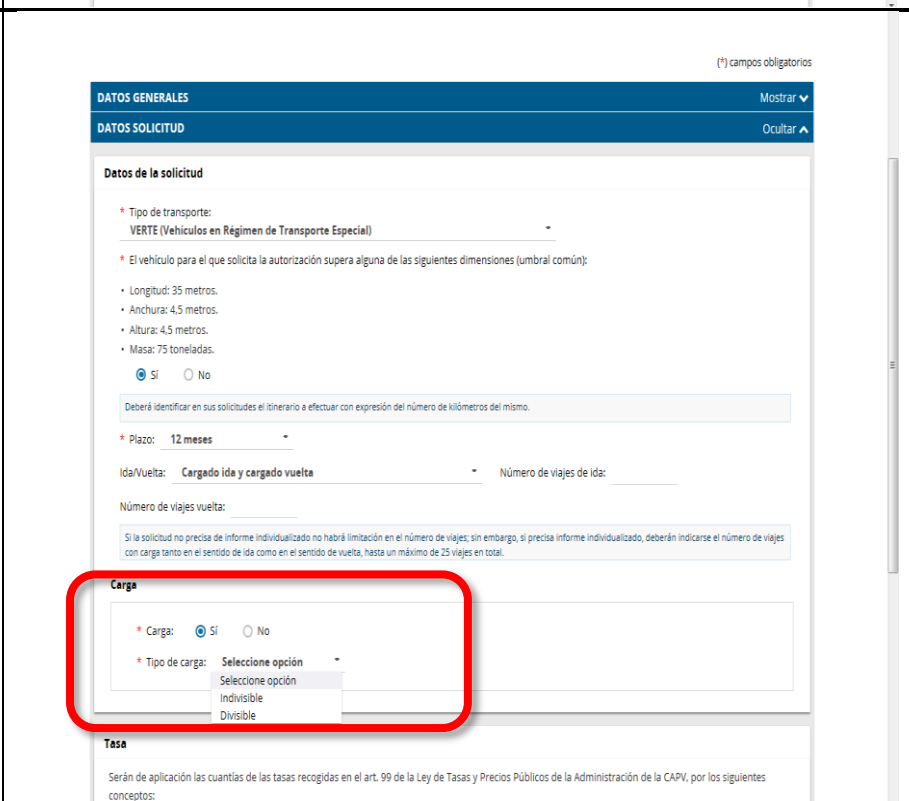
Si la solicitud no precisa de informe individualizado no habrá limitación en el número de viajes; sin embargo, si precisa informe individualizado, deberán indicarse el número de viajes con carga tanto en el sentido de ida como en el sentido de vuelta, hasta un máximo de 25 viajes en total.

Carga

* Carga: ☐ Sí ☐ No

Seleccione las opciones de corresponda para los campos: “Carga”, y “Tipo de carga”.

NOTA: Si hay carga, se dibujará la pestaña Carga donde se deberá describir sus características.



(*) campos obligatorios

DATOS GENERALES Mostrar ▾

DATOS SOLICITUD Ocultar ▲

Datos de la solicitud

* Tipo de transporte: VERTE (Vehículos en Régimen de Transporte Especial)

* El vehículo para el que solicita la autorización supera alguna de las siguientes dimensiones (umbral común):

- Longitud: 35 metros.
- Anchura: 4.5 metros.
- Altura: 4.5 metros.
- Masa: 75 toneladas.

☒ Sí ☐ No

Deberá identificar en sus solicitudes el itinerario a efectuar con expresión del número de kilómetros del mismo.

* Plazo: 12 meses

Ida/Vuelta: Cargado ida y cargado vuelta Número de viajes de ida: _____

Número de viajes vuelta: _____

Si la solicitud no precisa de informe individualizado no habrá limitación en el número de viajes; sin embargo, si precisa informe individualizado, deberán indicarse el número de viajes con carga tanto en el sentido de ida como en el sentido de vuelta, hasta un máximo de 25 viajes en total.

Carga

* Carga: ☒ Sí ☐ No

* Tipo de carga: Seleccione opción

- Seleccione opción
- Indivisible
- Divisible

Tasa

Serán de aplicación las cuantías de las tasas recogidas en el art. 99 de la Ley de Tasas y Precios Públicos de la Administración de la CAPV, por los siguientes conceptos:

Por favor, incorpore una dirección de correo electrónico si para recibir las cartas de pago correspondientes a las tasas a abonar.

DATOS SOLICITUD Ocultar

Datos de la solicitud

* Tipo de transporte: **VERTE (Vehículos en Régimen de Transporte Especial)**

* El vehículo para el que solicita la autorización supera alguna de las siguientes dimensiones (umbral común):

- Longitud: 35 metros.
- Anchura: 4,5 metros.
- Altura: 4,5 metros.
- Masa: 75 toneladas.

☒ Sí ☐ No

Deberá identificar en sus solicitudes el itinerario a efectuar con expresión del número de kilómetros del mismo.

* Plazo: **12 meses**

Ida/Vuelta: **Cargado ida y cargado vuelta** Número de viajes de ida:

Número de viajes vuelta:

Si la solicitud no precisa de informe individualizado no habrá limitación en el número de viajes; sin embargo, si precisa informe individualizado, deberán indicarse el número de viajes con carga tanto en el sentido de ida como en el sentido de vuelta, hasta un máximo de 25 viajes en total.

Carga

* Carga: ☒ Sí ☐ No

* Tipo de carga: **Indivisible**

Tasa

Serán de aplicación las cuantías de las tasas recogidas en el art. 99 de la Ley de Tasas y Precios Públicos de la Administración de la CAPV, por los siguientes conceptos:

- Por nueva Autorización Complementaria de Circulación.
- Por modificación Autorización Complementaria de Circulación.

Las cartas de pago resultantes de las tasas correspondientes le serán enviadas a la **dirección de correo electrónico** que introduzca a continuación:

Correo electrónico:

En la pestaña “**Vehículos a motor**” incorpore los datos de las características de los vehículos a motor a utilizar. Posteriormente, pulse el botón “**Aceptar**”.

Si desea incorporar más datos, pulse el botón “**Añadir**”.

NOTA: Se consignarán las características de los vehículos motores según los datos que figuren en las correspondientes tarjetas ITV.

1 Identificarse 2 **Reellen los datos** 3 Adjuntar los documentos 4 Firmar y enviar

Introduzca los datos que se solicitan en cada uno de los apartados.

(*) campos obligatorios

DATOS GENERALES Mostrar

DATOS SOLICITUD Mostrar

VEHÍCULOS A MOTOR Ocultar

(Máximo 25)

Características vehículos motor a utilizar

* Matrícula: / Bastidor:

Fecha caducidad matrícula temporal: * Marca / Fabricante:

* Clasificación del vehículo: * Tipo de vehículo: **Seleccione opción** * Fecha válida ITV:

* MOM o Tara (Tn): * MMTA (Tn): * MRMTA (Tn): * Velocidad máxima (km/h):

* Voladizo posterior (m):

* Nº de ejes o líneas de eje:

* Anchura (m): * Longitud (m): Altura (m):

Tira o empuja la carga: **Tira**

Pulse el botón "Aceptar" para guardar los datos.

AÑADIR LIMPIAR **ACEPTAR**

En la pestaña **“Remolques/semirremolques”** incorpore los datos de las características de los remolques / semirremolques a utilizar. Posteriormente, pulse el botón **“Aceptar”**. Si desea incorporar más datos, pulse el botón **“Añadir”**.

NOTA: Se consignarán las características de cada uno de los remolques o semirremolques que se incluyan en la solicitud según los datos que figuren en las correspondientes tarjetas ITV.

Introduzca los datos que se solicitan en cada uno de los apartados.

(*) campos obligatorios

DATOS GENERALES Mostrar ▼


DATOS SOLICITUD Mostrar ▼

VEHÍCULOS A MOTOR Mostrar ▼

REMOLQUES / SEMIRREMOLQUES Ocultar ▲

Características remolques / semirremolques utilizar

* Tipo de vehículo: **Semirremolque**

* Matrícula: / Bastidor: Fecha caducidad matrícula temporal: 

* Marca /Fabricante: Modelo:

* Clasificación del vehículo: * MOM o Tara (Tn): * MMTA (Tn):


* N° de ejes o líneas de eje

MMTA 5ª rueda: * Anchura (m):

* Extensible: ☐ Sí ☐ No

* Longitud (m):

* Voladizo posterior (m): * Velocidad max. (km/h):

* Fecha válida ITV: 

Distancia pivote acoplamiento/ último eje (m):

Pulse el botón "Aceptar" para guardar los datos.

AÑADIR **LIMPIAR** **ACEPTAR**

En la pestaña **“Carga”** deberá describirla, indicar su posición en el conjunto en orden de marcha e incorporar los datos de las características de la carga.

1 Identificarse 2 **Rellenar los datos** 3 Adjuntar los documentos 4 Firmar y enviar

Introduzca los datos que se solicitan en cada uno de los apartados.

(*) campos obligatorios

DATOS GENERALES Mostrar ▼

DATOS SOLICITUD Mostrar ▼

VEHÍCULOS A MOTOR Mostrar ▼

REMOLQUES / SEMIRREMOLQUES Mostrar ▼

CARGA Ocultar ▲

Características de la carga

Descripción de la carga:

Posición de la carga ☐ Vehículo motor ☒ **Vehículo remolcado**

Carga indivisible en vehículo remolcado

* Longitud (m): * Anchura (m): * Altura (m):

* Masa total (Tn):

CONJUNTO Mostrar ▼

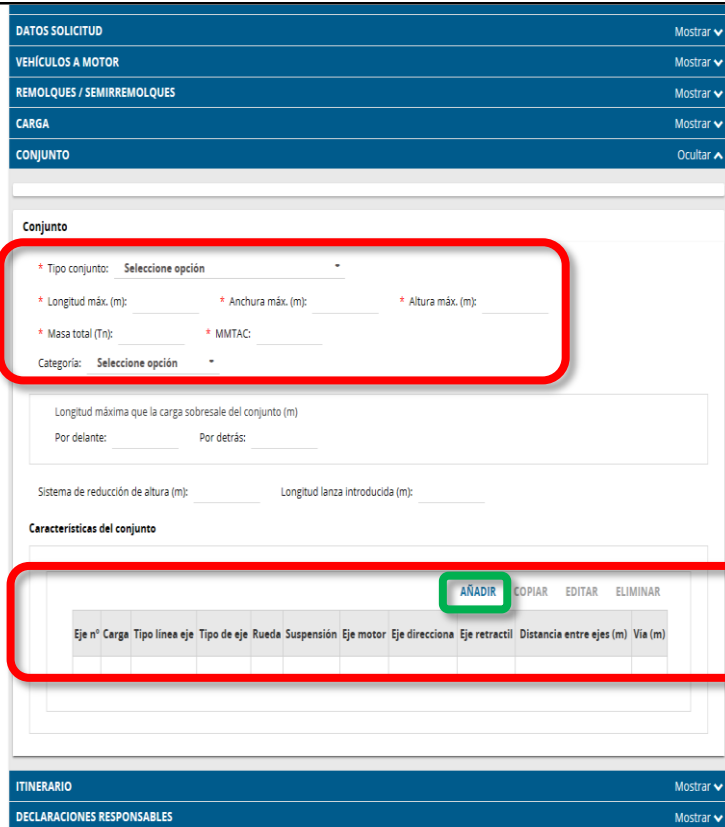
ITINERARIO Mostrar ▼

DECLARACIONES RESPONSABLES Mostrar ▼

VOLVER **CANCELAR** **SIGUIENTE**

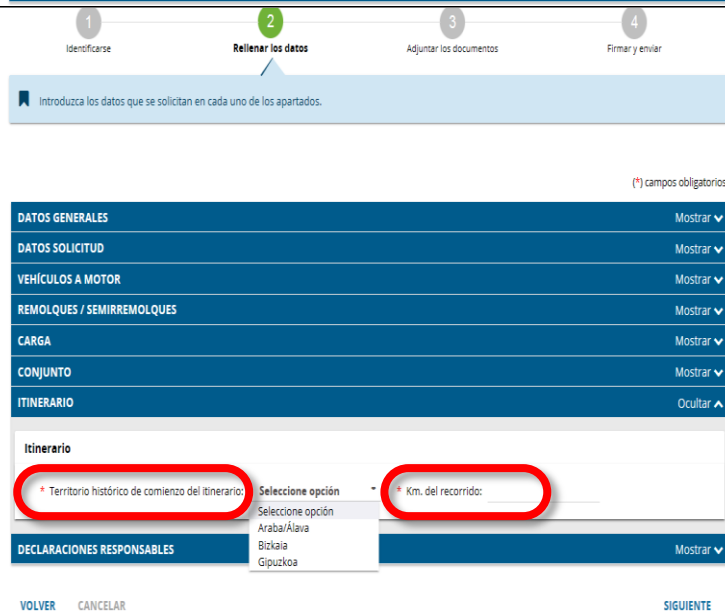
En la pestaña “**Conjunto**” incorpore los datos de las características del conjunto y seleccione la categoría de ACC solicitada.

Además, en “**Características del conjunto**” se cumplimentarán los datos de cada uno de los ejes del conjunto solicitado.
Para cumplimentar los datos del siguiente eje del conjunto hay que pulsar el botón “**Añadir**”.



En la pestaña “**Itinerario**” seleccione el Territorio Histórico de comienzo del itinerario.

NOTA: Habrá de indicarse el nº kilómetros del itinerario.



<p>Según el territorio elegido, se muestra una lista con los itinerarios más habituales.</p> <p>Seleccione el itinerario que mejor se ajuste al que vaya a solicitar.</p>	<div> <div> <div>DATOS GENERALES</div> <div>Mostrar ▾</div> </div> <div> <div>DATOS SOLICITUD</div> <div>Mostrar ▾</div> </div> <div> <div>VEHÍCULOS A MOTOR</div> <div>Mostrar ▾</div> </div> <div> <div>REMOLQUES / SEMIRREMOLQUES</div> <div>Mostrar ▾</div> </div> <div> <div>CARGA</div> <div>Mostrar ▾</div> </div> <div> <div>CONJUNTO</div> <div>Mostrar ▾</div> </div> <div> <div>ITINERARIO</div> <div>Ocultar ▲</div> </div> </div> <div> <div>Itinerario</div> <div> <div> <div>* Territorio histórico de comienzo del itinerario:</div> <div>Araba/Álava ▾</div> </div> <div> <div>* Km. del recorrido:</div> <div></div> </div> </div> <div> <input type="radio"/> Salinillas de Buradón - Puerto Santurtzi <input type="radio"/> Egino - Puerto Santurtzi (Barazar) <input type="radio"/> Egino - Puerto Santurtzi (AP - 68) <input type="radio"/> Rivabellosa - Puerto Santurtzi <input type="radio"/> Agurain (Polígono Galzar) - Puerto Santurtzi <input type="radio"/> Amurrio o Llodio - Puerto Santurtzi <input type="radio"/> Rivabellosa - El Haya <input type="radio"/> Rivabellosa - Irun (Puente Santiago) <input type="radio"/> Vitoria-Gasteiz - Puerto Santurtzi [h <= 4,80 m] <input type="radio"/> Vitoria-Gasteiz - Puerto Santurtzi [4,80 m < h <= 5] <input type="radio"/> Otro </div> </div>
<p>En su caso, deselectione aquellos tramos del itinerario que no correspondan.</p>	<div> <div>ITINERARIO</div> <div>Ocultar ▲</div> </div> <div> <div>Itinerario</div> <div> <div> <div>* Territorio histórico de comienzo del itinerario:</div> <div>Araba/Álava ▾</div> </div> <div> <div>* Km. del recorrido:</div> <div></div> </div> </div> <div> <input type="radio"/> Salinillas de Buradón - Puerto Santurtzi <input type="radio"/> Egino - Puerto Santurtzi (Barazar) <input type="radio"/> Egino - Puerto Santurtzi (AP - 68) <input type="radio"/> Rivabellosa - Puerto Santurtzi <input type="radio"/> Agurain (Polígono Galzar) - Puerto Santurtzi <input type="radio"/> Amurrio o Llodio - Puerto Santurtzi <input type="radio"/> Rivabellosa - El Haya <input checked="" type="radio"/> Rivabellosa - Irun (Puente Santiago) <input type="radio"/> Vitoria-Gasteiz - Puerto Santurtzi [h <= 4,80 m] <input type="radio"/> Vitoria-Gasteiz - Puerto Santurtzi [4,80 m < h <= 5] <input type="radio"/> Otro </div> <div> <div>Itinerario elegido</div> <div> <input checked="" type="checkbox"/> ARABA, A-1, A-1 RIVABELLOSA - L.P. NAVARRA (EGINO). <input checked="" type="checkbox"/> GIPUZKOA, N-1, L.P. NAVARRA (ETZEGARATE) - HASTA LASARTE. <input checked="" type="checkbox"/> GIPUZKOA, GI-11, ENLACE LASARTE - GI-20. <input checked="" type="checkbox"/> GIPUZKOA, GI-20, ENLACE GI-11 - ENLACE GI-636. <input checked="" type="checkbox"/> GIPUZKOA, GI-636, ENLACE GI-20 - HASTA ENLACE GI-636-H. <input checked="" type="checkbox"/> GIPUZKOA, GI-363-H, HASTA IRUN (PUENTE SANTIAGO). </div> </div> </div>

Si el itinerario a realizar no está en el listado, deberá marcar la opción “**Otros**” y cumplimentar los detalles del mismo.

ITINERARIO Ocultar ▲

Itinerario

* Territorio histórico de comienzo del itinerario: **Araba/Álava** * Km. del recorrido: _____

- ☐ Salinillas de Buradón - Puerto Santurtzi
- ☐ Egino - Puerto Santurtzi (Barazar)
- ☐ Egino - Puerto Santurtzi (AP - 68)
- ☐ Rivabellosa - Puerto Santurtzi
- ☐ Agurain (Polígono Galzar) - Puerto Santurtzi
- ☐ Amurrio o Uldio - Puerto Santurtzi
- ☐ Rivabellosa - El Haya
- ☐ Rivabellosa - Irun (Puente Santiago)
- ☐ Vitoria-Gasteiz - Puerto Santurtzi [h <= 4,80 m]
- ☐ Vitoria-Gasteiz - Puerto Santurtzi [4,80 m < h <= 5]
- ☒ **Otro**

Otro itinerario

* Origen: _____ * Destino: _____

Detalle del itinerario

[AÑADIR](#) [COPIAR](#) [EDITAR](#) [ELIMINAR](#)

Territorio Histórico	Via	Tramo

En la pestaña “**Declaraciones responsables**” debe chequear la casilla correspondiente.

sede electrónica
EUSKOJAUR

EU | ES ENTIDAD RCTIOO ACTIVO [710257] [Desconectar](#)

Nueva autorización complementaria de circulación de vehículos (Ref:0075801)
Solicitud

OPCIONES ▾

1 Identificarse 2 **Rellenar los datos** 3 Adjuntar los documentos 4 Firmar y enviar

Introduzca los datos que se solicitan en cada uno de los apartados.

(*) campos obligatorios

DATOS GENERALES	Mostrar ▼
DATOS SOLICITUD	Mostrar ▼
VEHÍCULOS A MOTOR	Mostrar ▼
REMOLQUES / SEMIRREMOLQUES	Mostrar ▼
CARGA	Mostrar ▼
CONJUNTO	Mostrar ▼
ITINERARIO	Mostrar ▼
DECLARACIONES RESPONSABLES	Ocultar ▲

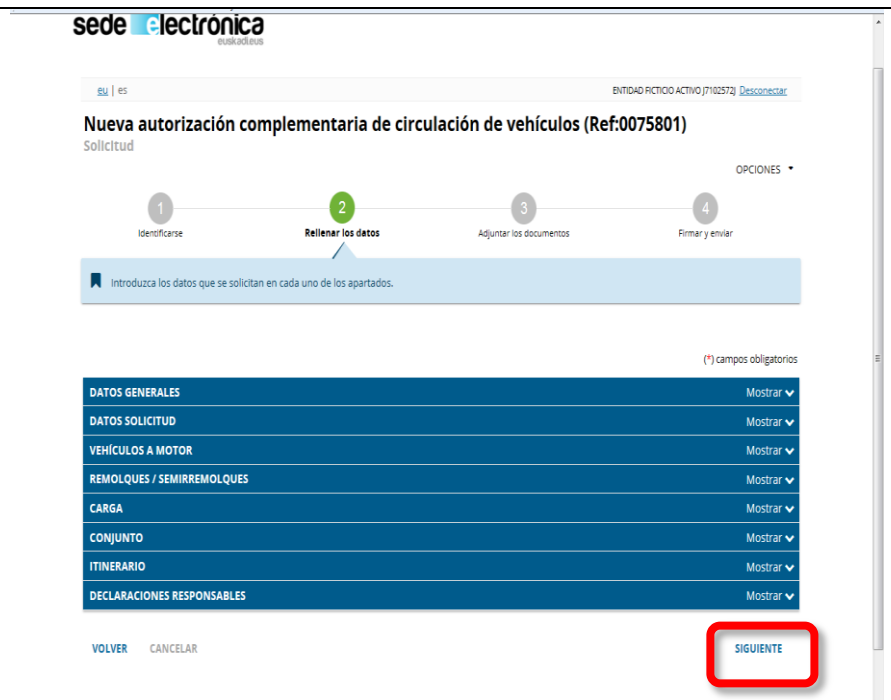
Declaraciones responsables

Declaro que (Deberán marcarse las casillas de verificación que corresponda en cada caso):

☒ * Los datos contenidos en esta solicitud y, en su caso, en los documentos que le acompañan son verdaderos.

[VOLVER](#) [CANCELAR](#) [SIGUIENTE](#)

Finalmente, pulse el botón “Siguiente”.



sede electrónica
euskadi.eus

eu | es ENTIDAD FICTICIO ACTIVO (7102572) [Desconectar](#)

Nueva autorización complementaria de circulación de vehículos (Ref:0075801)
Solicitud

OPCIONES ▾

1 Identificarse 2 **Rellenar los datos** 3 Adjuntar los documentos 4 Firmar y enviar

Introduzca los datos que se solicitan en cada uno de los apartados.

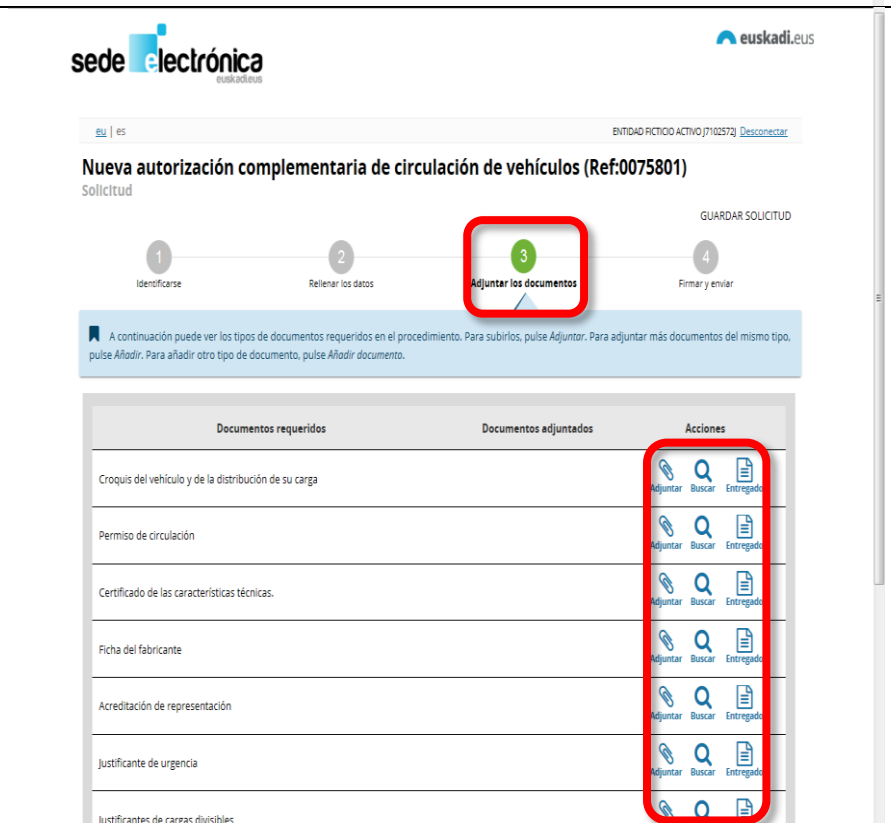
(*) campos obligatorios

DATOS GENERALES	Mostrar ▾
DATOS SOLICITUD	Mostrar ▾
VEHÍCULOS A MOTOR	Mostrar ▾
REMOLQUES / SEMIRREMOLQUES	Mostrar ▾
CARGA	Mostrar ▾
CONJUNTO	Mostrar ▾
ITINERARIO	Mostrar ▾
DECLARACIONES RESPONSABLES	Mostrar ▾

VOLVER CANCELAR **SIGUIENTE**

Seleccione el icono “Adjuntar” de cada una de las tipologías de documentos a adjuntar para documentación requerida.

NOTA: Los documentos puede adjuntarlos o identificar en que expedietne han sido presentados con anterioridad.



sede electrónica
euskadi.eus

eu | es ENTIDAD FICTICIO ACTIVO (7102572) [Desconectar](#)

Nueva autorización complementaria de circulación de vehículos (Ref:0075801)
Solicitud

GUARDAR SOLICITUD

1 Identificarse 2 Rellenar los datos 3 **Adjuntar los documentos** 4 Firmar y enviar

A continuación puede ver los tipos de documentos requeridos en el procedimiento. Para subirlos, pulse **Adjuntar**. Para adjuntar más documentos del mismo tipo, pulse **Añadir**. Para añadir otro tipo de documento, pulse **Añadir documento**.

Documentos requeridos	Documentos adjuntados	Acciones
Croquis del vehículo y de la distribución de su carga		Adjuntar Buscar Entregado
Permiso de circulación		Adjuntar Buscar Entregado
Certificado de las características técnicas.		Adjuntar Buscar Entregado
Ficha del fabricante		Adjuntar Buscar Entregado
Acreditación de representación		Adjuntar Buscar Entregado
Justificante de urgencia		Adjuntar Buscar Entregado
Justificantes de cargas divisibles		Adjuntar Buscar Entregado

En caso de no permitir a la Administración la consulta de sus datos, deberá marcar la casilla “ME OPONGO”.

Una vez se adjunte la totalidad de documentos requeridos seleccione el botón “Siguiente”.

Autorización de Transporte

Licencia comunitaria de Transporte o documento equivalente para vehículos de países no miembros de la Unión Europea.	Adjuntar Entregado
Croquis del vehículo y de la distribución de su carga	Adjuntar Entregado
Certificado de compatibilidad de los fabricantes para modulares de varias matrículas	Adjuntar Entregado
Certificado de las características técnicas.	Adjuntar Entregado
Ficha del fabricante	Adjuntar Entregado
Acreditación de representación	Adjuntar Entregado
Justificante de urgencia	Adjuntar Entregado
Justificantes de cargas divisibles	Adjuntar Entregado

AÑADIR DOCUMENTO

Comprobación de oficio por parte del órgano instructor

De acuerdo con la normativa aplicable, el órgano instructor de este procedimiento comprobará en la administración competente los siguientes datos:

- Documento Nacional de Identidad (DNI)
- Tarjeta de Representación Técnica (ITV)

☐ ME OPONGO a la comprobación de oficio por parte del órgano instructor de este procedimiento (art. 28 de la ley 39/2015).

En caso de oponerse deberá aportar todos los documentos requeridos en el procedimiento.

VOLVER CANCELAR **SIGUIENTE**

El formulario web muestra un resumen de la información suministrada.

Nueva autorización complementaria de circulación de vehículos (Ref:0075801)

Solicitud

1 Identificarse 2 Rellenar los datos 3 Adjuntar los documentos 4 **Firmar y enviar**

Compruebe que los datos introducidos y documentos aportados son los correctos. En caso afirmativo, pulse Firmar y enviar.

Nueva autorización complementaria de circulación de vehículos

Dirigido al órgano instructor:
DIRECCIÓN DE TRÁFICO

Datos de identidad

Titular

Documento de identificación CIF: Número J7102572j
Nombre de la entidad ENTIDAD FICTICIO ACTIVO
El nombre de la entidad debe coincidir exactamente con la denominación que aparece en la tarjeta CIF

Canal de notificación y comunicación

Electrónico: Se envían a la bandeja de notificaciones y comunicaciones de [Mis gestiones](#). Para acceder, es necesario un [medio de identificación electrónico](#).
Si en 10 días naturales usted no accede a una notificación electrónica, se entenderá que la ha rechazado; el trámite se dará por realizado y la administración seguirá adelante con el procedimiento.

Datos para recibir avisos

* ¿Desea utilizar el sistema de avisos previos por correo electrónico o SMS?
No: No recibirá ningún aviso cuando se le envíe una notificación o comunicación (electrónica o postal)

Idioma de las notificaciones, comunicaciones y avisos
Castellano

Revise que la información suministrada es completa y correcta.

Pulse el botón “Firma y enviar”.

Nota: Esta acción supondrá la firma tanto del formulario, como de los documentos adjuntos, así como, el envío de toda la información a la Dirección de Tráfico.

[1] En cumplimiento de lo dispuesto en la Ley Orgánica 15/1999, de 13 de diciembre, de Protección de Datos de Carácter Personal -LOPD-

Datos de la solicitud

Tipo de transporte: VEX (Vehículos Especiales) de obras o servicios (incluidas las grúas de elevación)

El vehículo para el que solicita la autorización supera alguna de las siguientes dimensiones (umbral común): No

- Longitud: 35 metros.
- Anchura: 4,5 metros.
- Altura: 4,5 metros.
- Masa: 75 toneladas.

¿Itinerario concreto? No

Plazo: 24 meses

Ide/Vuelta: No

(Máximo 25)

Conjunto

Tipo conjunto: Autobús articulado

Longitud máx. (m): 1 Anchura máx. (m): 1 Altura máx. (m): 1 Masa total (Tn): 1 MMTAC: 1

Declaraciones responsables

Declaro que (Deberán marcarse las casillas de verificación que correspondo en cada caso):

Los datos contenidos en esta solicitud, y, en su caso, en los documentos que le acompañan son verdaderos.

Comprobación de oficio por parte del órgano instructor

De acuerdo con la normativa aplicable, el órgano instructor de este procedimiento comprobará en la administración competente los siguientes datos:

- Tarjeta de Inspección Técnica (ITV)
- ☐ ME OPONGO a la comprobación de oficio por parte del órgano instructor de este procedimiento (art. 28 de la ley 39/2015).

En caso de oponerse deberá aportar todos los documentos requeridos en el procedimiento.

VOLVER CANCELAR **FIRMAR Y ENVIAR**

Seleccione el botón “Aceptar”.

☒ BIZKAIA, N-240, L.P. ARABA (BARAZAR) - ENLACE BI-3527.
☒ BIZKAIA, BI-3527, ENLACE N-240 (IGORRE).
☒ BIZKAIA N-240 ENLACE BI-3527 - ENLACE N-634 (EL GALLO).
☒ BIZKAIA, N-634, ENLACE N-240 (EL GALLO) - ENLACE BI-737 (ERLETYES).
☒ BIZKAIA, BI-737, ENLACE N-634 (ERLETYES) - ENLACE N-637 (CORREDOR TXORIERRI).
☒ BIZKAIA, N-637, ENLACE N-634 (ERLETYES).
☒ BIZKAIA, A-8, ENLACE N-634 (ERLETYES).
☒ BIZKAIA, N-644, A-8, ENLACE N-634 (ERLETYES).

Declaraciones responsables

Declaro que (Deberán marcarse las casillas de verificación que correspondo en cada caso):

☒ Los datos contenidos en esta solicitud, y, en su caso, en los documentos que le acompañan son verdaderos.

Protección de Datos de Carácter Personal

Los datos de esta solicitud pasan por la siguiente(s) ruta(s):

- Nombre: Transportes especiales
- Regulado por: ORDEN de 26 de mayo de 2012 por la que se regulan los ficheros adscrito al mismo.
- Titular: Dirección de Tráfico
- Finalidad: Autorización Completa

El fichero ha sido previamente notificado a las partes interesadas, en su caso, para que se regulen los ficheros adscrito al mismo.

Para ejercer los derechos de acceso, rectificación, cancelación y oposición, dirigirse a:

Del Gobierno Vasco:

Donostia-San Sebastián, 1. 01010 Vitoria-Gasteiz

Documentos aportados

Tipo de documento	Nombre
Tarjeta de Inspección Técnica (ITV)	Ficha ITV.docx

Firma con certificado

sede electrónica

id@zki

Seleccione el certificado de firma

SEDES SEDS [JABE]

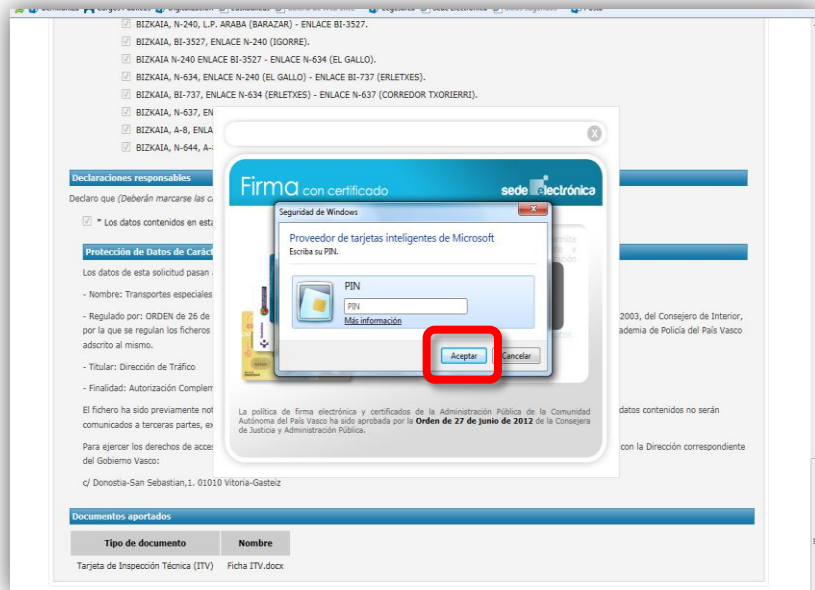
Cancelar Detalles **Aceptar**

La política de firma electrónica y certificados de la Administración Pública de la Comunidad Autónoma del País Vasco ha sido aprobada por la Orden de 27 de junio de 2012 de la Consejería de Justicia y Administración Pública.

datos contenidos no serán comunicados a terceros

con la Dirección correspondiente

Introduzca su PIN de firma, y pulse el botón “Aceptar”.



BIKZIAIA, N-240, L.P. ARABA (BARAZAR) - ENLACE BI-3527.
 BIKZIAIA, BI-3527, ENLACE N-240 (IGORRE).
 BIKZIAIA N-240 ENLACE BI-3527 - ENLACE N-634 (EL GALLO).
 BIKZIAIA, N-634, ENLACE N-240 (EL GALLO) - ENLACE BI-737 (ERLETYES).
 BIKZIAIA, BI-737, ENLACE N-634 (ERLETYES) - ENLACE BI-637 (CORREDOR TXORIERRI).
 BIKZIAIA, N-637, ENLACE N-634 (ERLETYES) - ENLACE N-637 (CORREDOR TXORIERRI).
 BIKZIAIA, A-8, ENLACE N-634 (ERLETYES) - ENLACE N-637 (CORREDOR TXORIERRI).
 BIKZIAIA, N-644, A-8, ENLACE N-634 (ERLETYES) - ENLACE N-637 (CORREDOR TXORIERRI).

Declaraciones responsables
 Declaro que (Deberán marcarse las casillas correspondientes):
☒ Los datos contenidos en esta solicitud pasan por la Dirección de Tráfico.

Protección de Datos de Carácter Personal
 Los datos de esta solicitud pasan por la Dirección de Tráfico.
 - Nombre: Transportes especiales
 - Regulado por: ORDEN de 26 de mayo de 2016 por la que se regulan los ficheros adscritos al mismo.
 - Titular: Dirección de Tráfico
 - Finalidad: Autorización Complementaria

El fichero ha sido previamente notificado a la Administración Pública de la Comunidad Autónoma del País Vasco ha sido aprobado por la Orden de 27 de junio de 2012 de la Consejería de Justicia y Administración Pública.

Para ejercer los derechos de acceso, rectificación, cancelación y oposición, dirigirse a:
 c/ Donostia-San Sebastián, 1. 01010 Vitoria-Gasteiz

Documentos aportados

Tipo de documento	Nombre
Tarjeta de Inspección Técnica (ITV)	Ficha ITV.docx

El sistema le indica la **confirmación** del envío de la solicitud y los **Datos del Registro**.



Solicitud
 Nueva autorización complementaria de circulación de vehículos (Ref:0075801)

Descargar solicitud

Envío de la solicitud
[Ver contentSubmission](#)
 Su solicitud ha sido enviada a la Administración. Puede descargar y guardar el justificante de registro a través del enlace [obtener justificante de registro](#). Puede consultar el expediente en [Mis Gestiones](#) pasados unos minutos.

Administración Pública de la CAE
 Registro electrónico. Recibo de presentación de documentos

Datos del Registro

Número de registro	2016RTE00009550
Fecha de registro	07/11/16 10:44:00
Fecha de presentación	07/11/16 10:44:00

Interesado
 66666666Q - SEIS SEIS SEIS

Destino
 SEGURIDAD
 DIRECCIÓN DE TRÁFICO

Seleccione el botón “Cerrar” para finalizar el proceso de solicitud.



Envío de la solicitud

[Ver contentSubmission](#)

Su solicitud ha sido enviada a la Administración. Puede descargar y guardar el justificante de registro a través del enlace [obtener justificante de registro](#). Puede consultar el expediente en [Mis Gestiones](#) pasados unos minutos.

Administración Pública de la CAE
Registro electrónico. Recibo de presentación de documentos

Datos del Registro

Número de registro	2016RTE00009550
Fecha de registro	07/11/16 10:44:00
Fecha de presentación	07/11/16 10:44:00

Interesado

66666666Q - SEIS SEIS SEIS

Destino

SEGURIDAD
DIRECCIÓN DE TRÁFICO

Asunto

Nueva autorización complementaria de circulación de vehículos

Documentos anexos

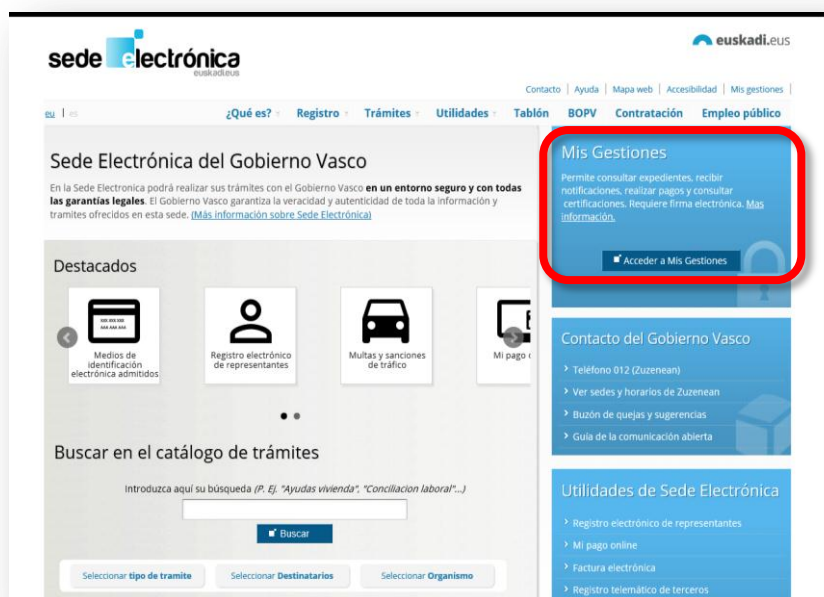
- Tarjeta de Inspección Técnica (ITV) - Ficha ITV.docx
- Solicitud - Solicitud.html

Firmado electrónicamente por:
Administración Pública de la CAE

Cerrar

Puede hacer un **seguimiento** de su solicitud a través de la herramienta “Mi Carpeta” ([Mis Gestiones](#)) disponible en la sede electrónica:

<https://www.euskadi.eus/Sede-electronica>



sede electrónica

[Contacto](#) | [Ayuda](#) | [Mapa web](#) | [Accesibilidad](#) | [Mis gestiones](#)

[¿Qué es?](#) | [Registro](#) | [Trámites](#) | [Utilidades](#) | [Tablón](#) | [BOPV](#) | [Contratación](#) | [Empleo público](#)

Sede Electrónica del Gobierno Vasco

En la Sede Electrónica podrá realizar sus trámites con el Gobierno Vasco **en un entorno seguro y con todas las garantías legales**. El Gobierno Vasco garantiza la veracidad y autenticidad de toda la información y trámites ofrecidos en esta sede. [\(Más información sobre Sede Electrónica\)](#)

Destacados

- Medios de identificación electrónica admitidos
- Registro electrónico de representantes
- Multas y sanciones de tráfico
- Mi pago

Buscar en el catálogo de trámites

Introduzca aquí su búsqueda (P. Ej. "Ayudas vivienda", "Conciliación laboral"...)

Buscar

[Seleccionar tipo de trámite](#) | [Seleccionar Destinatarios](#) | [Seleccionar Organismo](#)

Mis Gestiones

Permite consultar expedientes, recibir notificaciones, realizar pagos y consultar certificaciones. Requiere firma electrónica. [Mas información.](#)

Acceder a Mis Gestiones

Contacto del Gobierno Vasco

- Teléfono 012 (Zuzenean)
- Ver sedes y horarios de Zuzenean
- Buzón de quejas y sugerencias
- Guía de la comunicación abierta

Utilidades de Sede Electrónica

- Registro electrónico de representantes
- Mi pago online
- Factura electrónica
- Registro telemático de terceros